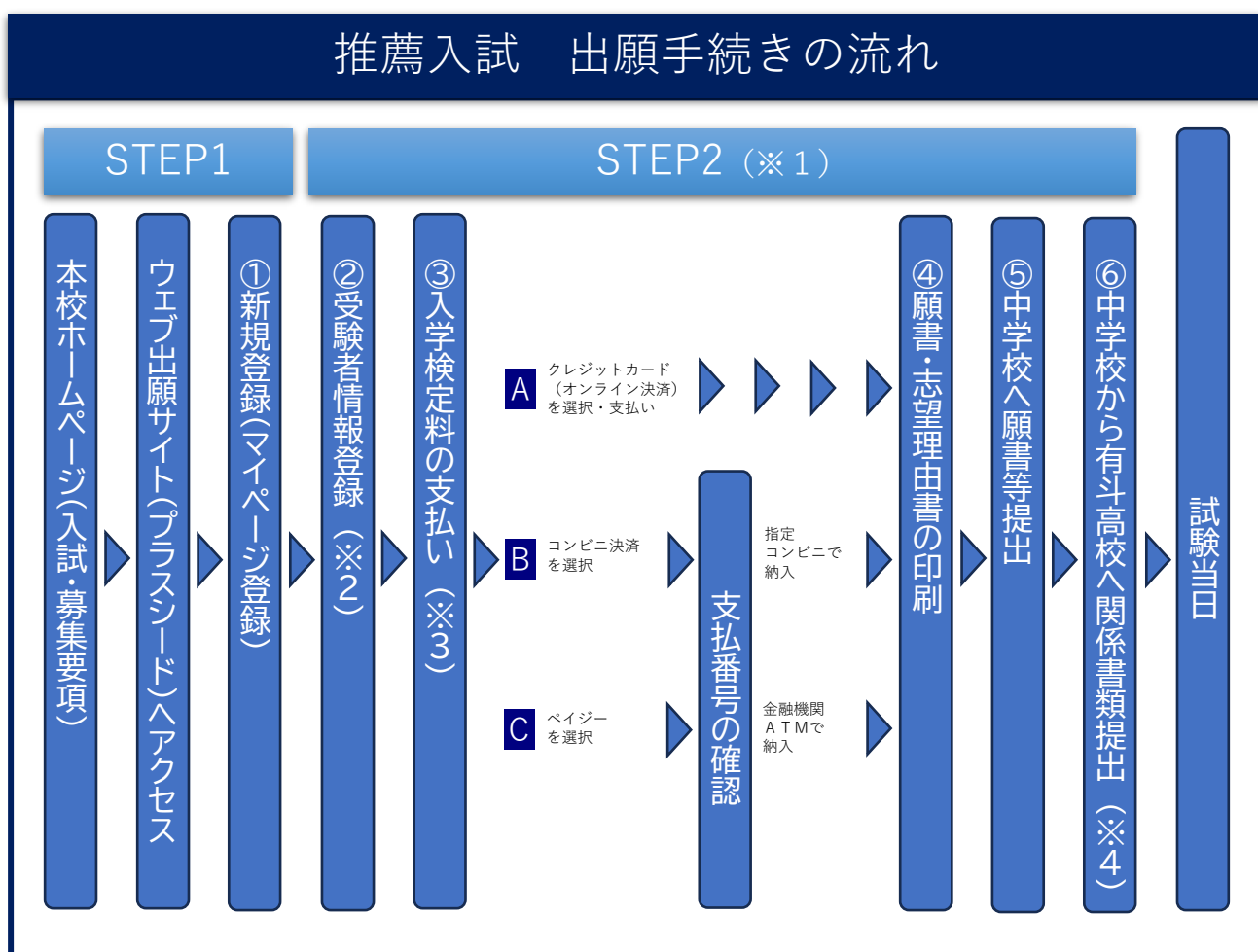


2024年度入試 Web出願について

推薦入試 令和6年1月18日(木)

推薦入試 出願手続きの流れ



- ※1 受験者情報登録完了、入学検定料支払い完了、関係書類提出完了の3条件が整った時点で出願受理となりますので、余裕を持って手続きを進めるようお願いします。
- ※2 オープンスクール等の申し込みで新規登録を済ませている場合は、「②受験者情報登録」にお進みください。
- ※3 いずれの納入方法でも入学検定料とは別に手数料がかかります。
- ※4 願書・志望理由書・個人調査書・推薦書は受験生が在籍している中学校が本校にご持参または郵送にて提出してください。

入試・出願日程

	推薦入試	一般入試
受験者情報 登録期間	12/1(金) 0:00 ～1/12(金) 15:00	1/15(月) 0:00 ～2/2(金) 15:00
関係書類 提出期間	1/11(木) 9:00～ 1/12(金) 15:00	2/1(木) 9:00～ 2/2(金) 15:00
試験日	1/18(木)	2/15(木)
合格発表	1/19(金) 10:00	2/22(木) 10:00

0

事前準備

- インターネットに繋がった端末
 - スマートフォン・タブレット・パソコン等
- 支払い方法の確認
 - クレジットカード・コンビニ決済・ペイジー
- メールアドレス
 - キャリアメール以外にフリーメール（GmailやYahoo!メールなど）でも登録可能です。
 - 迷惑メール対策等している場合は「@seed.software」ドメインを受信できるように設定をお願いします。
- 顔写真データ
 - カラーデータ、上半身・正面・脱帽・無背景、制服校は制服姿
 - ファイルサイズは4MBまで
 - スマートフォン等で撮影した写真を使用しても構いません。

受験者情報登録準備シート

推薦入試

登録用メールアドレス	
パスワード (半角英数8文字以上)	
受験者氏名 *	
受験者ふりがな	
生年月日	平成 年 月 日生
出身中学校	立 中学校
保護者氏名 *	
保護者ふりがな	
続柄	父 ・ 母 ・ 祖父 ・ 祖母 ・ その他
郵便番号	
現住所	
電話番号	
緊急連絡先	
緊急連絡先続柄	父 ・ 母 ・ 祖父 ・ 祖母 ・ その他
志願コース	普通コース ・ 特別進学コース
受験コード※	

* 基本的に常用漢字での登録をお願いします。入学後に外字登録可能です。

※ 本校より受験コードを伝えられている方のみ

1

新規登録（マイページ登録）

【注意事項】

- 迷惑メール対策等している場合は「@seed.software」ドメインを受信できるように設定をお願いします。
- オープンスクール等の申し込みで新規登録を済まされている受験生は、「②受験者情報登録」から操作を行ってください。
- 兄弟や双子の登録はそれぞれ別々のメールアドレスで行うことを推奨しますが、一つのアドレスで二人以上を登録したい場合は8.兄弟・双子の登録を参照してください。

- 本校ホームページ上の「受験生の方へ」タブより「募集要項・Web出願」ページに進み、募集要項およびWeb出願マニュアルをご確認ください。出願されるには『WEB出願サイトはこちら』をクリックしてください。なお、本校ではWeb出願サイト「プラスシード」を利用しています。



募集要項

令和6年度 募集要項



Web 出願マニュアル

推薦入試（受験生用）



（準備中：11/27（月）公開予定）

一般入試（受験生用）



（準備中：11/27（月）公開予定）

募集要項および出願マニュアルを確認してください。必要であれば各自で印刷してください。

出願されるには
こちらのボタンを
クリックしてください。

Web出願はこちら

12月1日（金）受付開始

2. はじめての方は「新規登録」をクリックしてください。

- パソコンの場合は左のサイドメニューまたはページ下部の「新規登録」をクリックしてください。
- スマホの場合は「≡」をクリックしたのち、「新規登録」をクリックしてください。

(パソコンの場合)

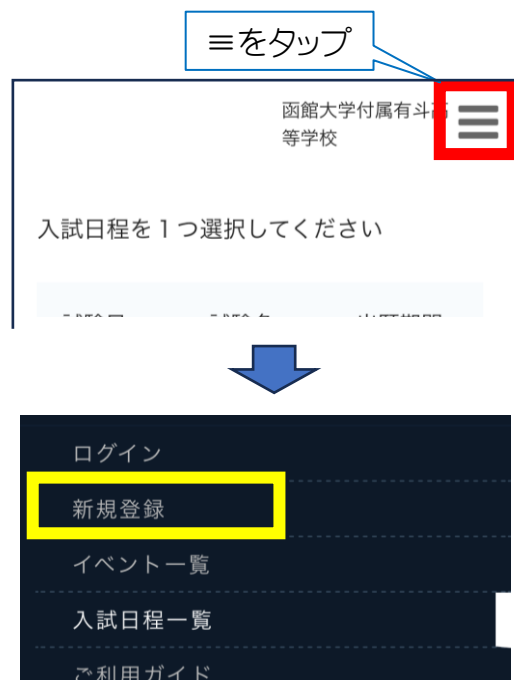


- (2) 学校生活全般に意欲があり、向上心がある者
- (3) 3 力年の評定平均値が E 段階以上の者

※募集人員につきましては変更申請中につき、昨年度のものとなっております。決定



(スマホの場合)



3. メールアドレスを入力し、利用規約をご確認いただき、「送信する」をクリックしてください。

函館大学付属有斗高等学校
マイページ登録

ログインIDとしてご利用いただくご自身のメールアドレスを入力して「送信する」ボタンを押してください。

入力されたメールアドレス宛に、本登録用のURLリンクをお送りします。

メールをご確認の上、本登録URLにアクセスしてください。

プラスシードでは1つのメールアドレスで複数の学校に対してログインが可能です。

また、1つのメールアドレスに対して兄弟や姉妹のアカウントを追加することも可能です。

すでに他の学校で登録済みの方は[こちら]からログインしてください。

※迷惑メール対策等でドメイン指定受信を設定されている場合は、
「@seed.software」ドメインを受信できるように設定してください。

メールアドレス

☐ 利用規約に同意します

送信する

「送信する」をクリックすると、
入力したアドレスに本登録
URLが届きます。

4. 届いたメールを開き、記載のURLをクリックしてください。

登録のお手続きをお願いいたします。

https://seed.software/mail_auth_complete?token=7c5dcd3307ddaedb68a29898b4ca5a85cd93a897&school_code=hakodate_yuto

※60分以内にURLをクリックされない場合、URLが無効になります。
その場合は、再度仮登録を行ってください。

URLをクリック

【注意】60分経過するとURLは無効となります。

5. 「次へ」をクリックします。

マイページ登録

メール認証が完了しました。
本登録へお進みください。

次へ

システム運用：モチベーションワークス
株式会社 | 利用規約 & プライバシーポリシー

6. 氏名、ふりがな、パスワード、中学校等を登録します。

受験生氏名 ※

氏名(姓)

氏名(名)

※氏名には常用漢字を使用してください

ふりがな ※

ふりがな(姓)

ふりがな(名)

性別 ※

☒ 男性 ☐ 女性

「高」、「崎」、「吉」など環境依存文字を入力しないようご注意ください。
こちらで正しく表記されないことがあります。

正しい漢字表記については本校入学後に外字登録を致しますので、入試に関しては基本的に常用漢字での入力をお願いします。

生年月日 ※

平成 20 年 6 月
12 日

メールアドレス（ログイン時に使用）
最初に入力したアドレス
が表示されます

パスワード ※

●●●●●●●●

（半角英数8文字以上）

パスワード（確認用） ※

●●●●●●●●

（半角英数8文字以上）

中学校名 ※

▼地区

登録する

【中学校名】について

①「▼地区」は以下から選んでください。

- ・函館市
- ・北斗市
- ・渡島
- ・檜山
- ・その他 上記4項目以外はこちらを選択してください

②次に中学校名を選んでください。

※①「▼地区」でその他を選んだ場合はボックスに
中学校名（正式名称）を入力してください。
（例） ○○市立 ○○中学校

7. 必要事項を入力後、「登録する」をクリックしてください。

「登録が完了しました」の画面になることを確かめてください。

マイページ
登録

登録が完了しました

ログインする

引き続き、『2. 受験者情報登録』のため
に「ログイン」をクリックしてください。



この段階では**出願が完了していません**。
出願するには「ログイン」して次にお進みください。

これでマイページ登録が完了しました。
引き続き、2. 受験者情報登録にお進みください。
同一アドレスによる兄弟・双子の登録は次頁をご覧ください。

8. 兄弟・双子の登録について

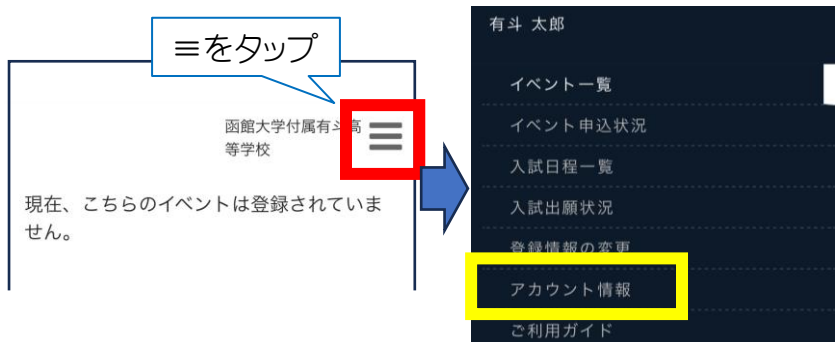
- 兄弟や双子の登録について、キャリアメール以外にフリーメールでも登録可能ですので、お一人お一人別々のアドレスで登録されることを推奨します。
- 事情により同一アドレスで登録する必要がある場合は以下の手順にて二人目以降をご登録ください。間違いが生じやすいので十分にご注意願います。

- 先に登録したお一人目のマイページを表示してください。
- 「アカウント情報」をクリック。

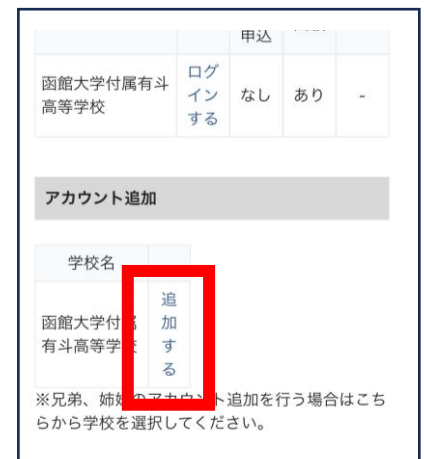
(パソコンの場合)



(スマホの場合)



- 画面下部のアカウント追加の「追加する」をクリック。



- d. お二人目の受験者情報を入力し、「登録する」をクリックしてください。

対象学校

函館大学付属有斗高等学校

氏名※

ふりがな※

保護者氏名

中学校名※

- e. 生徒を切り替える場合は、「ログインする」をクリック。

プラスシードID : 72972 有斗 史郎

学校名		イベント 申込	WEB 出願	削除
函館大学付属有斗 高等学校	ログイン 中	なし	なし	-

※ログイン中の学校とイベント申込またはWEB出願の登録記録がある学校は削除できません。

現在、ログイン中の生徒

その他のプラスシードIDの一覧

プラスシードID : 70488 有斗 三郎

学校名		イベント 申込	WEB 出願	削除
函館大学付属有斗 高等学校	ログイン する	なし	あり	-

対象生徒を切り替えたい場合は、「ログインする」をクリックしてください。
今、どちらの生徒情報を入力しているか十分に注意してください。

2

受験者情報登録

オープンスクール等の申し込みで新規登録を済ませている受験生はこのページから始めてください。

1. マイページ登録の続きからまたは本校ホームページから『WEB出願サイト(プラスシード)』にアクセスし、ログインしてください。

函館大学付属有斗高等学校
[ログイン](#)
[新規登録](#)
[イベント一覧](#)
[入試日程一覧](#)
[ご利用ガイド](#)
[利用規約](#)
[特定商取引法に基づく表記](#)
[テスト画面ログアウト](#)

(2)学校生活全般に意欲があり、向上心がある者
(3)3カ年の評定平均値がE段階以上の者
※募集人員につきましては変更申請中につき、昨年度のものとなっております。決定

[一覧へ](#)
[ログイン](#)
[新規登録](#)

函館大学付属有斗高等学校

募集要項

試験名	令和〇年度 推薦入学試験
試験日	2024年1月18日(木)
出願期間	2023年5月28日(日) 0時00分～2024年1月
その他	は変更申請中につき、昨年度のものとなっております。決定次第公表いたします。

[一覧へ](#)
[ログイン](#)
[新規登録](#)

2. 「メールアドレス」「パスワード」を入力して、「ログイン」をクリックしてください。

函館大学付属有斗高等学校
マイページ ログイン画面

メールアドレス

パスワード

☐ 次回からメールアドレスの入力を省略

ログイン

パスワードを忘れた方はこちら

※登録したメールアドレスを忘れた方は、お手数ですが、再度①新規登録（マイページ登録）を行ってください。

※パスワードを忘れた方は、「パスワードを忘れた方はこちら」にお進みください。

3. 「入試日程一覧」から出願する試験名をクリックしてください。

(パソコンの場合)

有斗 太郎

イベント一覧
イベント申込状況
入試日程一覧
入試出願状況
登録情報の変更
アカウント情報
ご利用ガイド

< 入試日程一覧 [函館大学付属有斗高等学校]

入試日程を1つ選択してください

試験日	試験名	出願期間
2024年1月18日(木)	令和○年度 推薦入学試験	2023年5月28日(日) 0時00分 ~ 2024年1月12日(金) 15時00分

(スマホの場合)

函館大学付属有斗高等学校

現在、こちらのイベントは登録されていません。

≡をタップ

有斗 太郎

イベント一覧
イベント申込状況
入試日程一覧
入試出願状況
登録情報の変更
アカウント情報
ご利用ガイド

入試日程を1つ選択してください

試験日	試験名	出願期間
2024年1月18日(木)	令和○年度 推薦入学試験	2023年5月28日(日) 0時00分 ~ 2024年1月12日(金) 15時00分

4. 「出願へ進む」をクリックしてください。

令和6年3月卒業見込みの男子で、下記の条件を満たし、出身中学校長が

(1)本校のみを志願する者
(2)学校生活全般に意欲があり、向上心がある者
(3)3カ年の評定平均値がE段階以上の者

※募集人員につきましては変更申請中につき、昨年度のものとなっております

一覧へ 出願へ進む

※出願期間前の場合は「出願へ進む」ボタンは表示されません。
(出願受付開始前と表示されます)

5. 出願情報を入力してください。途中で「下書き保存」することもできます。

函館大学付属有斗高等学校

※氏名等を変更する場合は [こちら](#)

入試日程

学校名	函館大学付属有斗高等学校
試験名	令和〇年度 推薦入学試験
試験日	2024年1月18日(木)

受験生情報 ※ の項目は入力/選択必須

氏名

有斗 太郎

ふりがな

ゆうと たろう

性別

生年月日 ※

平成20年6月12日

郵便番号 ※

(ハイフン付き・半角)

郵便番号

住所 ※

住所

受験生写真 ※

登録する

※ 縦800px 横600px 以上の縦長の
録してください
(目安: 縦5.0cm × 横4.0cm)
※ ファイルサイズは4MBまで

電話番号 ※

(ハイフン付き・半角)

電話番号

すでに登録済みの氏名等を変更する場合は「こちら」をクリックしてください。

- ・ 住所1には都道府県から番地・号まで、住所2は枝番、マンション名、部屋番号を入力してください。
- ・ 現住所と書類(入学のご案内等)の送付先が異なる場合は、下段にある郵送先郵便番号と郵送先住所の入力をお願いします。

以下の顔写真データを用意し、アップロードしてください。

- ・ カラーデータ
- ・ 上半身・正面・脱帽
- ・ 制服のある学校は制服姿
- ・ 無背景
- ・ 3ヶ月以内
- ・ ファイルサイズは4MBまで

中学校名 ※

函館市

花園中学校

志望コース ※

☐ 普通コース ☐ 特別進学コース

いずれかのコース一つにのみ出願することができます。

受験コード ※

00000

(5字以内)

本校より通知された受験コードを入力してください。

ない場合は「00000」のままにしてください。

保護者（姓） ※

保護者（姓）

ご入学後もこちらでご登録いただいた方を保護者様とさせていただきます。

保護者（名）

保護者ふりがな（姓） ※

保護者ふりがな（姓）

保護者ふりがな（名）

続柄 ※

☐ 父 ☐ 母 ☐ 祖父 ☐ 祖母 ☐ その他

緊急連絡先 ※

緊急連絡先続柄 ※

☐ 父 ☐ 母 ☐ 祖父 ☐ 祖母 ☐ その他

志望するコースを選んでください。
いずれかのコース一つにのみ出願することができます。

本校より受験コードを伝えられている方は入力してください。
ない方は何も入力せず、次にお進みください。

「高」、「崎」、「吉」など環境依存文字を入力しないようご注意ください。

正しい漢字表記については本校入学後に外字登録を致しますので、入試に関しては基本的に常用漢字での入力をお願いします。

もし、マイページ登録で受験生氏名に上記のような文字を使用した場合は、最終項の「備考」欄に「はしごだか」「下が長い吉」などと説明を入力してください。

また、ご入学後もこちらでご登録いただいた方を基本的に保護者様として登録させていただきます。

郵送先郵便番号

書類の郵送先が現住所と異なる場合は入力してください。

郵送先住所

書類の郵送先が現住所と異なる場合は入力してください。

備考

受験生の氏名漢字に機種依存文字を使用した場合にはその旨の記載をお願いします。

例) 藤 のくさかんむりは離れている など

支払いについて

検定料

検定料 15,000円(税込)

支払方法

※

- ☐ クレジットカー (+別途: 517円)
ド
- ☐ ペイジー (+別途: 517円)
- ☐ コンビニ決済 (+別途: 517円)

※ペイジーが利用できる金融機関は [こちら] です

※コンビニ決済が利用できるコンビニは「ローソン、ファミリーマート、ミニストップ、セイコーマート」です

戻る

下書き保存

確認画面へ

書類の郵送先が現住所と異なる場合は入力してください。

氏名に環境依存文字を使用した場合はその旨の記載をしてください。
「はしごだか」「藤のくさかんむりは離れている」など

この時点で「下書き保存」できます。
下書き状態で中学校の先生にチェックしてもらった後、次のステップの検定料支払いに進むこともできます。

3

入学検定料の支払い

1. 入学検定料の支払い方法は、「クレジットカード」「ペイジー」「コンビニ決済(前払い)」から1つ選択してください。

※ クレジットカードを選択した場合はカード情報を入力してください。
ご利用いただけるクレジットカードは次の通りです。

VISA/MasterCard/JCB/AMEX/Diners Club

※ ペイジーはインターネットバンキングかペイジー対応金融機関のATM（ゆうちょ銀行やみずほ銀行、各農業協同組合など）でご利用いただけます。

ペイジーの具体的な使い方につきましては、下記URLをご参照ください。

<https://www.pay-easy.jp/>

※ コンビニ決済はローソン、ファミリーマート、セイコーマート、ミニストップでご利用いただけます。（セブンイレブンは対応しておりません。）

※ 手数料（支払い方法の選択画面に表示されます）はご負担ください。

※ 出願後の支払い方法の変更はできません。

支払いについて

検定料	検定料 15,000円(税込)
支払方法 ※	<input type="radio"/> クレジットカード (+別途: 517円) <input type="radio"/> ペイジー (+別途: 517円) <input type="radio"/> コンビニ決済 (+別途: 517円)

※ペイジーが利用できる金融機関は [こちら] です
※コンビニ決済が利用できるコンビニは「ローソン、ファミリーマート、ミニストップ、セイコーマート」です

戻る 下書き保存

確認画面へ

(クレジットカードを選択した場合)

クレジットカード

クレジットカード番号 ※	1234567890123456
有効期限 ※	12 月 34 年
セキュリティコード ※	000

※ハイフンなし
※1月の場合は01を入力してください

支払い方法を選択後(クレジットカード選択の場合はカード情報入力後)、「確認画面へ」をクリックしてください。

2. 入力内容を確認後、☑を入れて、「送信する」をクリックしてください。

以下の内容で登録しますがよろしいですか？

※氏名等を変更する場合は [こちら]

入試日程

学校名	函館大学付属有斗高等学校
-----	--------------

出願データの送信と検定料の決済を行うにあたり、WEB出願システム「プラスシード」の利用規約に同意します

☐ **☑を入れる**

戻る **送信する**

「送信する」をクリック

<クレジットカード払い>

- 即時、受験番号が発番され、登録されたメールアドレスに出願完了のお知らせメールが届きます。

函館大学付属有斗高等学校
令和○年度 推薦入学試験への 出願が完了しました。

出願内容は [入試出願状況] から確認が可能です。

受験番号：160

④願書・志望理由書の印刷にお進みください

<ペイジー・コンビニ決済>

3. 出願手続き(仮)完了画面となりますが、現時点では出願が完了していません。

函館大学付属有斗高等学校
令和○年度 推薦入学試験への 出願手続きを行いました。
※現時点では出願が完了していません。お支払い後に出願が完了となるため必ず以下をご確認ください。

4. お支払いに必要な情報がメールで届きます。

◆振込先情報

支払い方法：ペイジー
金額：15,517 円(税込)
支払い期限：1970 年 1 月 1 日 9 時 00 分
収納機関番号：58191
お客様番号：20001900030947960025
確認番号：288916

《参考 コンビニ決済の主な流れ》

支払番号(6桁)と登録した電話番号をメモする。

↓
お近くのコンビニへ

(ファミマ) (ローソン・ミニストップ) (セイコーマート)

マルチコピー機 Loppi(情報端末) 店員に「インターネット払い」と伝える

↓
支払番号(6桁)と電話番号を入力

収納票発行 申込券発行

↓
レジでお支払い(現金のみ)

《参考 ペイジーの主な流れ》

届いたメールに記載の収納機関番号、お客様番号、確認番号をメモする。

◆振込先情報

支払い方法：ペイジー
金額：15,517 円(税込)
支払い期限：1970 年 1 月 1 日 9 時 00 分
収納機関番号：58191
お客様番号：20001900030947960025
確認番号：288916

↓
お近くのATMまたはインターネットバンキングへ

↓
メニューのペイジーを選ぶ

↓
収納機関番号等を入力

↓
お支払い
(ATMは現金またはキャッシュカード)

5. 入学検定料の支払い後、登録されたメールアドレスに支払い完了メールが届き、受験番号が発番されます。

ページ決済で検定料の入金を確認しました。

プラスシードのマイページより受験票の発行が可能です。

https://seed.software/student/admission/apply_detail/143657

◆入試情報

学校名：函館大学付属有斗高等学校

試験名：令和〇年度 推薦入学試験

試験日：2024 年 1 月 18 日(木)

◆出願内容

受験番号：161

氏名：有斗 三郎

ふりがな：ゆうと さぶろう

生年月日：平成 15 年 10 月 7 日

これで受験者情報登録が完了しました。
受験番号が発番されましたので、④願書・志望理由書の印刷にお進みください。

※ これ以降は取り消し・変更・訂正を受験者側で行うことができません。

(取り消し・変更・訂正がある場合は、中学校より本校へ連絡をしてください。)

※ 決済完了後に出願を取りやめる場合、入学検定料のご返金はできません。

4

願書・志望理由書の印刷

【注意事項】

- 本校では受験票はありません。
- システム上では「受験票」と表示されます。

【願書の印刷】

1. 「入試出願状況」をクリックしたのち、「試験名」をクリックしてください。

(パソコンの場合)

有斗 三郎

イベント一覧
イベント申込状況
入試日程一覧
入試出願状況
登録情報の変更

＜ 入試出願状況 [函館大学付属有斗高等学校] ＞

試験日	試験名	検定料の支払状況
2024年1月18日(木)	令和〇年度 推薦入学試験	支払済み

入学検定料の支払いが完了している場合「支払済み」と表示されています

(スマホの場合)

函館大学付属有斗高等学校

現在、こちらのイベントは登録されていません。

有斗 太郎

イベント一覧
イベント申込状況
入試日程一覧
入試出願状況
登録情報の変更
アカウント情報

試験日	試験名	検定料の支払状況
2024年1月18日(木)	令和〇年度 推薦入学試験	支払済み

2. 「受験票」をクリックしてください。

申込内容

受験番号	561 受験票
受験生写真	
受験生氏名	有斗 太郎

3. 印刷

A4サイズ・白色・縦向きの普通紙を使用して、「受験票」を印刷し、自署欄に受験者本人および保護者の方が署名をしてください。

基本的にカラー印刷でお願いしますが、環境が整わない場合は白黒印刷でも可とします。

令和 | 年度 函館大学付属有斗高等学校 推薦入学試験願書

函館大学付属有斗高等学校長
小　　　　様

志願者署名 _____
保護者署名 _____

貴校第1学年に入学を希望しますので、許可願います。

志望コース*	特別進学コース			
受験コード	BAA01			
志 願 者	ふりがな	ゆうと たじろう		
	氏 名	有斗 太次郎		
	生年月日	平成16年11月15日		
	現住所	〒041-0811 北海道函館市富岡町		
	出身(在籍) 中 学 校	函館市立花園中学校		
保 護 者	ふりがな	ゆうと こじろう	続 柄	父
	氏 名	有斗 小次郎	電 話	0123-45-6789

志願者および保護者の
自署が必要です。

受験番号は生徒手帳等にメモすることをおすすめします。
またはこの願書の予備を印刷しても構いません。

受験
番号

160

※学校記入欄
※特別進学コース志望の場合、試験結果によって野又学園特別奨学生として採用されることがあります。
◎ご入力いただいた資料は、入試関係のみに使用し、厳重に管理いたします。

【志望理由書のダウンロード、入力、印刷】

推薦入試の場合は、「入試出願状況」の下部に以下の添付ファイルがあります。環境に合わせてどちらかのファイルをダウンロード・入力、印刷した後、中学校へ提出してください。

志望理由書の作成は自筆でもパソコンで入力後印刷しても構いません。

✓「志望理由書 WORD形式」

✓「志望理由書 PDF形式」

有斗 太郎
イベント一覧
イベント申込状況
入試日程一覧
入試出願状況
登録情報の変更
アカウント情報
ご利用ガイド
利用規約
特定商取引法に基づく表記
ログアウト

< 入試出願状況 - 出願内容詳細

保護者（名）	有斗 次郎
保護者ふりがな（名）	ゆうと じろう
続柄	父
卒業（卒業予定）年月日	令和6年3月15日
卒業・卒業見込み	卒業見込み
郵送先郵便番号	
郵送先住所	
備考	

追加情報

志望理由書 PDF形式	[ダウンロード]
志望理由書 WORD形式（右クリックで名前つけて保存）	[ダウンロード]

備考
追加情報

志望理由書 PDF形式	[ダウンロード]
志望理由書 WORD形式（右クリックで名前つけて保存）	[ダウンロード]

戻る

	パソコンがある	パソコンがない
自宅にプリンターがある	ダウンロードしたWord形式ファイルをパソコンで編集し、プリントアウトして中学校へ提出。	PDF形式をプリントアウトしたものに直筆で記入し、中学校へ提出。
自宅にプリンターがない	ダウンロードしたWord形式ファイルをパソコンで編集し、コンビニまたは中学校で印刷してもらう。それを中学校へ提出。	PDF形式をコンビニまたは中学校で印刷してもらい、直筆で記入。書き終わったら中学校へ提出。

※Word形式はお使いのパソコンの環境では左クリックでダウンロードできない可能性もあります。その場合は、右クリックした後、「名前つけてリンクを保存」してください。

令和6年度推薦入学試験	志 望 理 由 書	函館大学付属有斗高等学校
-------------	-----------	--------------

氏 名			中学校	中学校	
受験番号※1		志望 コース※2	(<input type="checkbox"/>) 特別進学コース		(<input type="checkbox"/>) 普通コース

願書記載の受験
番号を記入して
ください。

※1 願書に印刷される受験番号を記入してください。
※2 志望するコースに✓印をつけてください。

どちらかに☑を入
れてください。

1. あなたが本校を志望した理由を教えてください。
2. あなたは本校入学後、どのような高校生活を送りたいですか。
3. あなたの本校卒業後の進路希望や夢について教えてください。

※各項目 12 ポイントで、200 文字程度入力してください。

スマートフォン・タブレットから受験票を印刷する方法

a. 家庭用プリンターで印刷

設定方法・印刷方法についてはお持ちのプリンターの取扱説明書等をご確認ください。

b. コンビニエンスストアで印刷

○専用アプリ(無料)をインストールして印刷する。

ローソン・ファミリマートの場合

PrintSmash
(プリントスマッシュ)

詳しくは以下のURLをご参照ください。

<https://networkprint.ne.jp/printsplash/ja/detail.html>

セブンイレブンの場合

かんたんnetprint
(ネットプリント)

詳しくは以下のURLをご参照ください。

<https://www.printing.ne.jp/support/lite/index.html>

○ネットワークプリントにより印刷する。

セイコーマート
デイリーヤマザキの場合
Anytime Print

詳しくは以下のURLをご参照ください。

<https://jp.anytime-print.com/#/home>

中学校へ願書等提出

2. 志望理由書

※特別進学コース志望の場合、試験結果によって野叉学園特別奨学生として採用されることがあります。
◎ご入力いただいた資料は、入試関係のみに使用し、厳重に管理いたします。

[illegible]

<input type="checkbox"/>	入学願書には志願者および保護者の署名はありますか？
<input type="checkbox"/>	志望理由書には願書記載の受験番号を記載しましたか？
<input type="checkbox"/>	志望理由書には氏名、中学校、志望コースへの☑は記載しましたか？

6

中学校から関係書類提出

※受験生は特にすることはありません。

関係書類提出期限内に
(中学校の先生が)
ご持参または郵送ください。
(募集要項をご確認ください。)



- ☐ 入学願書
- ☐ 志望理由書
- ☐ 個人調査書※1
- ☐ 推薦書※2

※1 個人調査書は「公立高校入学者選抜個人調査書の様式」をご使用ください。

※2 推薦書の書式は出願状況確認システムにてダウンロードしてください。

出願受理を確認後、後日、受験会場図を登録したメールアドレスへ送信しますので、ご確認ください。

試験当日

チェックリスト	
開門	8 : 3 0
入室完了	1 月 1 8 日 (木) 8 : 5 0
受験番号	
受験会場	階 第 会場
志望コース	特別進学コース ・ 普通コース
持ち物	<input type="checkbox"/> 筆記用具
	<input type="checkbox"/> 上靴
	<input type="checkbox"/> 靴袋
	<input type="checkbox"/> 生徒手帳（身分証）
	（以下は特進コース志望者）
	<input type="checkbox"/> 定規 （分度器の付いていないもの）
	<input type="checkbox"/> コンパス
	<input type="checkbox"/>
注意事項	<input type="checkbox"/>
	計算機、携帯電話、英語辞書付時計等の使用は認めません。

※いずれのコースも昼食は不要です。

合格発表

1. 「入試出願状況」をクリックしたのち、「試験名」をクリックしてください。
2. 「合否を確認する」をクリックしてください。

入試日程	
学校名	函館大学附属有斗高等学校
試験名	令和〇年度 推薦入学試験
試験日	2024年1月18日(木)
募集要項	詳細は [こちら] から
合格発表	2023年8月3日(木) 10時00分 ~ 2024年3月31日(日) 23時30分

合否を確認する

合格発表前は
グレイアウトし
ています。

3. 合否を確認します。

氏名	有斗 三郎	
結果	合格	<div style="background-color: #0056b3; color: white; padding: 5px; text-align: center;">合格通知書 ダウンロード</div> <div style="background-color: #0056b3; color: white; padding: 5px; text-align: center;">推薦特進結果通知 (様式2) ダウンロード</div>
	合格 コース	特別進学コース
合格 区分 (推 薦)	野又学園特別奨学生 (B)	

合格通知書は本校から送付いたしませんので、必要な方は各自印刷してください。

特別進学コースの野又学園特別奨学生(学業A)にチャレンジした方の結果はこちらでご確認いただけます。

合格したコースをご確認ください。

野又学園特別奨学生・一般推薦等の合格区分が表示されます。

別途郵送いたします「入学のご案内」を熟読された上で所定の期日までに入学手続きを済ませてください。